

第10回エピネット栃木Plus Webセミナー

Epilepsy Network TOCHIGI Plus

(てんかんネットワーク栃木Plus)

てんかんに伴う精神症状～PNESも含めて～

第10回当番世話人 新小山市市民病院 副院長 神経内科部長 川上 忠孝 先生

日時：2023年6月30日(金) 19:00～20:00

形式：ZOOM Webinarにて配信

※ 日本医師会生涯教育講座 CC35：けいれん発作 0.5単位 取得できます

本WEBセミナーはご自宅・診療所・病院からご視聴頂けます。ご視聴希望の先生にはメールで視聴URLを配信致します。右記2次元バーコードから、もしくは下記アドレス宛てにメールに、ご施設名・ご指名を記入の上、事務局：清重までご連絡頂きますようお願い申し上げます。
Yoshikuni.Kiyoshige@ucb.com



総合座長

新小山市市民病院 副院長 神経内科部長
川上 忠孝 先生

講演 I (19:00～19:20)

「脳卒中後てんかん」

自治医大ステーション・ブレインクリニック
院長 池口 邦彦 先生

講演 II (19:20～20:00)

「てんかんの精神・心理・社会面と支援」

国立病院機構 静岡てんかん・神経医療センター 精神科
医長 西田 拓司 先生

【事前登録が必要なWebです】

ご視聴希望の先生は、弊社担当MRへ事前にメールアドレスをお知らせ願います。

Web講演会の招待メール・ログイン方法をご指定のメールアドレスに開催日までにご送付させていただきます。

当日は、ログインの際に、ご施設名及びご芳名を入力頂きます。個人情報、共催関係者および業務委託を除く第三者に開示・提供することはありません。個人情報は、弊社の個人情報保護方針 (<https://www.ucbjapan.com/privacy-policy>) に基づき安全かつ適切に管理いたします。なお、ご登録いただいたご施設名、ご芳名、およびログインいただきました情報については、医薬品および医学薬学に関する情報提供のために利用させていただくことがございます。ご理解とご協力を賜りますようお願い申し上げます。

問い合わせ先：東京都新宿区西新宿8-17-1 新宿グランドタワー ユーシービージャパン株式会社 ニューロロジー事業部 北関東甲信越エリア TEL:03-6864-7470

共催：第一三共株式会社 ユーシービージャパン株式会社 栃木県医師会

JP-P-VI-EPOS-2300740

Web講演会ご視聴方法

ZOOM Webinarによるご視聴は、事務局よりご案内差し上げた先生のみとなっております。
なお、本講演会は医療用医薬品に関する情報を取り扱いますので、医療関係者以外の方がいらっしゃる
公共の場所などからのアクセスはお控えください。また、録音、録画、撮影等はお控えください。

ZOOM Webinarによる 推奨ご視聴環境


インターネット環境の良い場所
での接続をお願いします



PC

Windows、MacOS サポートブラウザ
Google Chrome

その他環境についてはZOOM公式サイトでご確認下さい。



モバイル、タブレット

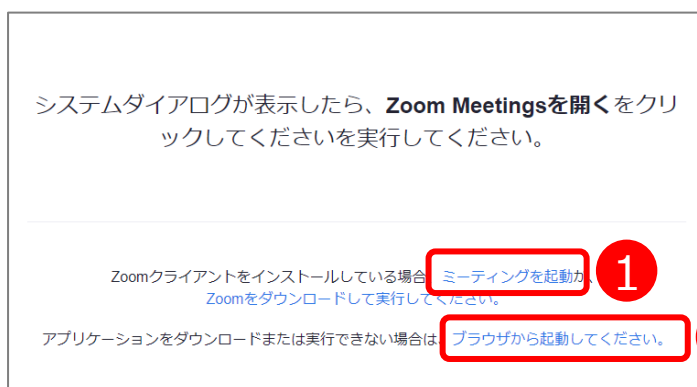
ZOOMアプリのインストールが
必要です。



PCからアクセス頂く場合

* ブラウザは「Google Chrome」をお使いください

- 1 ご視聴前に事務局から送付された参加用URL
をクリックしてください。
- 2 ブラウザが起動しましたら「**ミーティングを起動**」をクリック
し、その後に表示される「**ブラウザから起動してくだ
さい**」をクリックして下さい。

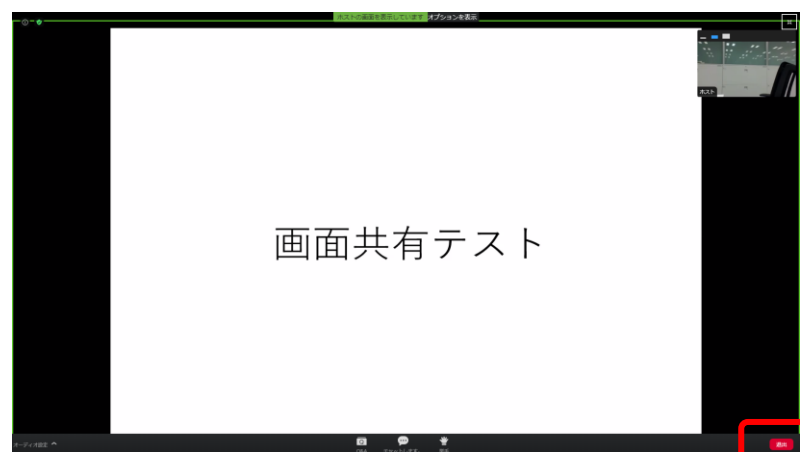


デスクトップアプリをお持ちの方はそこからもご参加頂けます

- 3 **ご施設名とお名前、CAPTCHAコード**を入力し、「**参
加**」をクリックしてください。その後、メールに記載されてい
る**パスコードと、ご自身のメールアドレス**を入力し、「**参
加**」をクリックしてください。



- 4 画面下部のメニューバーにあるQ&Aよりご質問を入力
することができます。視聴が終わりましたら画面右下の
「**退出**」をクリックしてください。



モバイル・タブレット からアクセス頂く場合

アプリダウンロード手順



- 1 ZOOMアプリを入手するため、
iPhoneではApp Store、
Androidの場合はPlayストアを開きます。
- 2 「**ZOOM**」と検索し、「**ZOOM Cloud Meetings**」をイン
ストールしてください。ホーム画面にZOOMアプリが配置され
ば完了です。

アプリダウンロード以降の手順 (iOS版の画面)

- 1 事務局から送付された参加用URLをタップしてください。
- 2 **ご施設名とお名前、ご自身の
メールアドレス**を入力し、「**OK**」
をタップしてください。



- 3 セミナー開始後、試聴が出来ますので、画面を横にして
ご視聴ください。



- 4 画面をタップするとメニューバーが表示されます。メニュー
バーよりご質問を入力することができます。視聴が終わり
ましたら画面右上の「**退出**」をクリックしてください。

