

第11回エピネット栃木Plus Webセミナー

Epilepsy Network TOCHIGI Plus

(てんかんネットワーク栃木Plus)

てんかん診療連携

第11回当番世話人

済生会宇都宮病院 脳神経内科 主任診療科長
認知症疾患医療センター長 脳卒中センター副センター長 富保和宏先生

日時：2023年11月16日(木) 19:00~20:00

形式：ZOOM Webinar にて配信

※ 日本医師会生涯教育講座 CC10：チーム医療 1単位 取得できます

本WEBセミナーはご自宅・診療所・病院からご視聴頂けます。ご視聴希望の先生にはメールで視聴URLを配信致します。右記2次元バーコードから、もしくは下記アドレス宛てにメールに、ご施設名・ご指名を記入の上、事務局：清重までご連絡頂きますようお願い申し上げます。
Yoshikuni.Kiyoshige@ucb.com



総合座長

済生会宇都宮病院 脳神経内科主任診療科長

認知症疾患医療センター長 脳卒中センター副センター長 富保 和宏 先生

講演 I (19:00~19:20)

「 当院のてんかん診療と医療連携 」

済生会宇都宮病院 脳神経内科主任診療科長
認知症疾患医療センター長 脳卒中センター副センター長
富保 和宏 先生

講演 II (19:20~20:00)

「 大学病院てんかんセンターの得手・不得手 」

東北大学大学院医学系研究科 てんかん学分野
教授 中里 信和 先生

【事前登録が必要なWebです】

ご視聴希望の先生は、弊社担当MRへ事前にメールアドレスをお知らせ願います。

Web講演会の招待メール・ログイン方法をご指定のメールアドレスに開催日までにご送付させていただきます。

当日は、ログインの際に、ご施設名及びご芳名を入力頂きます。個人情報、共催関係者および業務委託を除く第三者に開示・提供することはありません。個人情報は、弊社の個人情報保護方針

(<https://www.ucbjapan.com/privacy-policy>)に基づき安全かつ適切に管理いたします。なお、ご登録いただいたご施設名、ご芳名、およびログインいただきました情報については、医薬品および医学薬学に関する情報提供のために利用させていただくことがございます。ご理解とご協力を賜りますようお願い申し上げます。

問い合わせ先：東京都新宿区西新宿8-17-1 新宿グランドタワー ユーシービー・ジャパン株式会社 ニューロロジー事業部 北関東甲信越エリア TEL:03-6864-7470

共催：第一三共株式会社 ユーシービー・ジャパン株式会社 栃木県医師会

Web講演会ご視聴方法

ZOOM Webinarによるご視聴は、事務局よりご案内差し上げた先生のみとなっております。
なお、本講演会は医療用医薬品に関する情報を取り扱いますので、医療関係者以外の方がいらっしゃる
公共の場所などからのアクセスはお控えください。また、録音、録画、撮影等はお控えください。

ZOOM Webinarによる 推奨ご視聴環境

インターネット環境の良い場所
での接続をお願いします



PC

Windows、MacOS サポートブラウザ
Google Chrome

その他環境についてはZOOM公式サイトでご確認下さい。



モバイル、タブレット

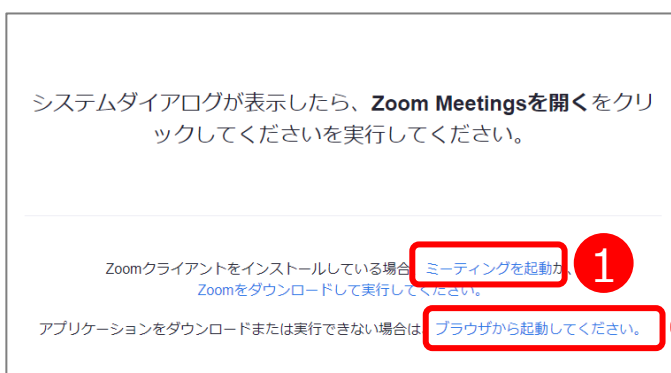
ZOOMアプリのインストールが
必要です。



PCからアクセス頂く場合

* ブラウザは「Google Chrome」をお使いください

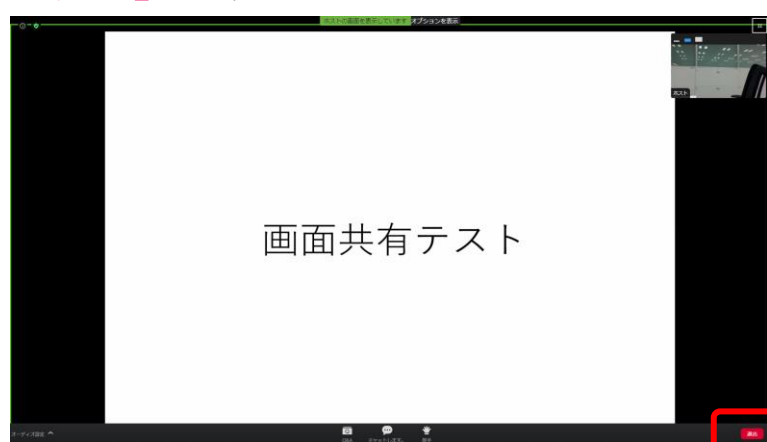
- 1 ご視聴前に事務局から送付された参加用URL
をクリックしてください。
- 2 ブラウザが起動したら「**ミーティングを起動**」をクリック
し、その後に表示される「**ブラウザから起動してくだ
さい**」をクリックして下さい。



デスクトップアプリをお持ちの方はそこからもご参加頂けます


- 3 **ご施設名とお名前、CAPTCHAコード**を入力し、「**参
加**」をクリックしてください。その後、メールに記載されてい
る**パスコードと、ご自身のメールアドレス**を入力し、「**参
加**」をクリックしてください。

- 4 画面下部のメニューバーにあるQ&Aよりご質問を入力
することができます。視聴が終わりましたら画面右下の
「**退出**」をクリックしてください。



モバイル・タブレット からアクセス頂く場合

アプリダウンロード手順



- 1 ZOOMアプリを入手するため、
iPhoneではApp Store、
Androidの場合はPlayストアを開きます。
- 2 「**ZOOM**」と検索し、「**ZOOM Cloud Meetings**」をイン
ストールしてください。ホーム画面にZOOMアプリが配置され
ば完了です。

アプリダウンロード以降の手順 (iOS版の画面)

- 1 事務局から送付された参加用URLをタップしてください。
- 2 **ご施設名とお名前、ご自身の
メールアドレス**を入力し、「**OK**」
をタップしてください。



- 3 セミナー開始後、試聴が出来ますので、画面を横にして
ご視聴ください。



- 4 画面をタップするとメニューバーが表示されます。メニュ
ーバーよりご質問を入力することができます。視聴が終わ
りましたら画面右上の「**退出**」をクリックしてください。

